

Instructivo de Uso

(Versión 1.0)



Usuario: Farmacias

Aplicación para la carga de Imágenes y Auditoría en línea para la dispensa de Tiras e Insulinas del Convenio Aprox.

Contenido

Generalidades	3
Acceso a la Aplicación	3
Acceso vía Portal de Farmalink.....	3
Acceso desde dispositivos móviles	4
Información General suministrada por Carpeta	4
Historial	5
Detalle de Pedido	5
Datos de la receta y su validación	5
Estado, Comentarios e Información adicional	6
Acciones a realizar en cada Carpeta	6
Grupo 1: Cierre de Presentación	6
Grupo 2: Carga de Imágenes y Generación del Pedido a Droguería	6
Pedidos a Completar	6
Carga de Imágenes	7
Pedidos a Revisar	9
Pendiente Remito	10
Remitos a Revisar	10
Pedidos Enviados	10
Pedidos Anulados.....	11
Pedidos Aprobados	11
Grupo 3: Presentación de la Receta	11
Pendiente de Presentación.....	11
Presentadas.....	11
Finalizados	11
Contactos del Sector de Auditoría de Farmalink	12
Contactos del Soporte Técnico del Portal de Farmalink.....	12

INSTRUCTIVO PARA LA UTILIZACIÓN DE DOCUFLEX **(Tipo de Usuario: FARMACIA)**

GENERALIDADES

A través de esta aplicación se deberá gestionar el pedido a Droguería y dispensa de tiras e insulinas para el convenio APROSS INSULINAS.

Aquí se deberán subir las imágenes de las recetas, copias de ticket/CAD y copias de remitos, debidamente conformados por el afiliado, correspondientes a las transacciones previamente validadas y aprobadas en Imed. Una vez que la farmacia haya subido las imágenes a la aplicación, un auditor de Farmalink realizará la auditoría en línea de cada imagen y efectuará la aprobación correspondiente si la receta cumple con las normas de dispensación y auditoría estipuladas por el Apross. Si hubiese errores detectados por esta auditoría, se rechazará la imagen de la receta para que la farmacia subsane el error correspondiente y vuelva a subir la imagen a la aplicación. Una vez que la auditoría de Farmalink apruebe todas las imágenes, se generará el pedido a la Droguería y se podrá proceder con la dispensa.

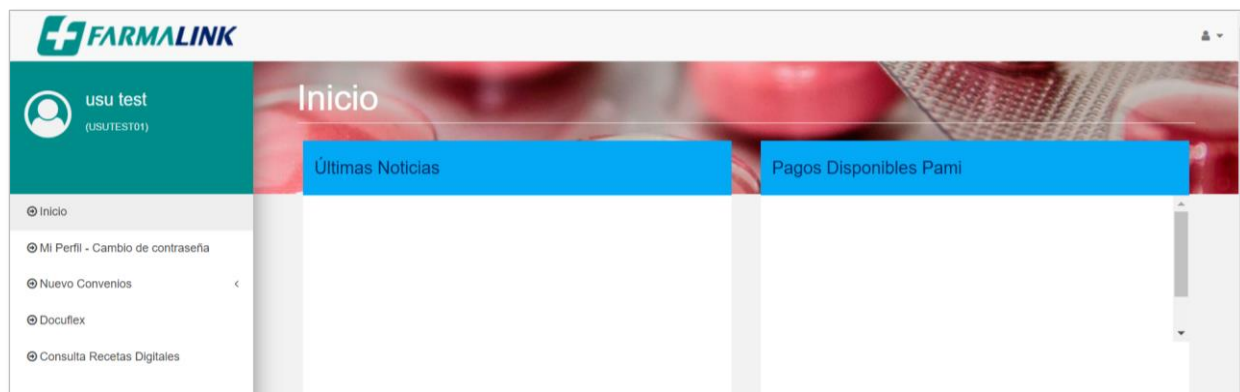
IMPORTANTE: sólo se generarán los pedidos de tiras e insulinas correspondientes a recetas que hayan sido aprobadas a través de esta aplicación.

Asimismo, en esta misma aplicación se deberán realizar los cierres de lote para la presentación de estas recetas en Worldline Sucursal Córdoba.

ACCESO A LA APLICACIÓN

Acceso vía Portal de Farmalink

Para acceder a DOCUFLEX deberá ingresar a la página de Farmalink: web.farmalink.com.ar con el usuario de acceso al portal registrado para su farmacia y su contraseña¹ correspondiente. A continuación, dentro del menú principal, hacer click en DOCUFLEX.

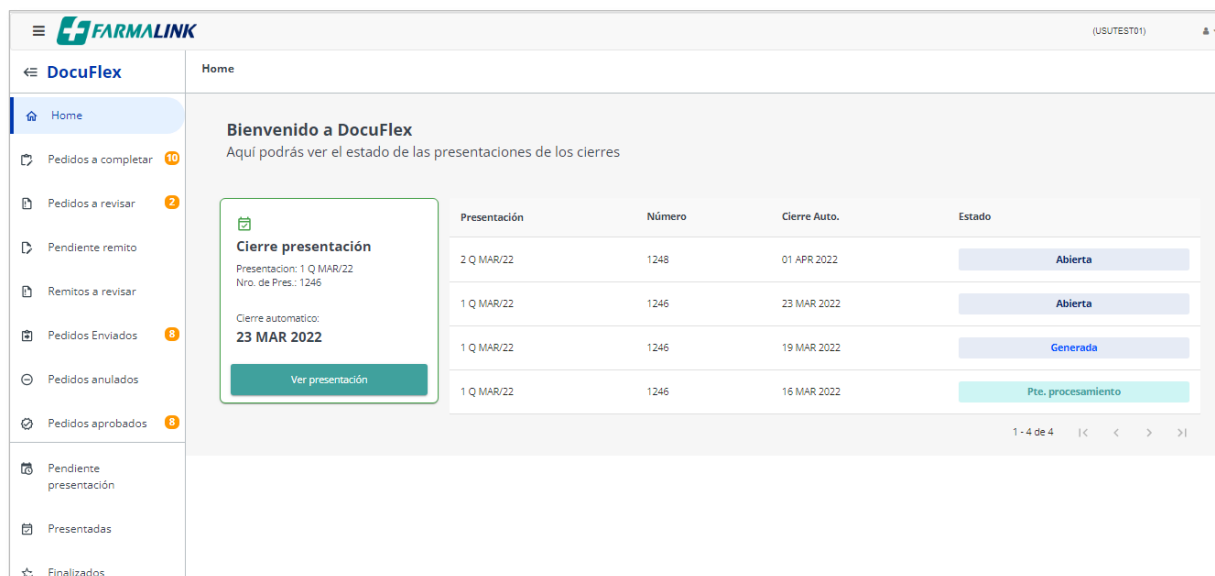


ACCESO A DOCUFLEX

A continuación, se desplegará la pantalla de inicio de donde figurarán las carpetas a las que accederá en función de la acción que desee realizar.

¹ El usuario y contraseña son los mismos con los que se accede al Portal. Cualquier inconveniente al respecto deberá contactarse con el sector RED de FARMACIAS de Farmalink.

Recuerde que puede modificar su contraseña desde el Menú principal en la opción Mi Perfil - Cambio de Contraseña; o ingresando al link "¿Olvidó su contraseña?", antes de ingresar el usuario para acceder al portal.



PANTALLA DE INICIO: HOME

Acceso desde Dispositivos Móviles

A la aplicación también se puede acceder desde cualquier dispositivo móvil. Para ello deberá ingresar al navegador web de su equipo y colocar la URL de acceso al portal de Farmalink (www.farmalink.com.ar).

INFORMACION GENERAL SUMINISTRADA EN CADA CARPETA

Las siguientes son las CARPETAS que tendrá disponibles, distribuidas en tres grupos según la instancia en que se encuentre la receta:

GRUPO 1: CIERRE DE PRESENTACIÓN

- HOME

GRUPO 2: CARGA DE IMÁGENES Y GENERACIÓN DEL PEDIDO A DROGUERÍA

- PEDIDOS A COMPLETAR
- PEDIDOS A REVISAR
- PENDIENTE REMITO
- REMITOS A REVISAR
- PEDIDOS ENVIADOS
- PEDIDOS ANULADOS
- PEDIDOS APROBADOS

GRUPO 3: PRESENTACIÓN DE LA RECETA

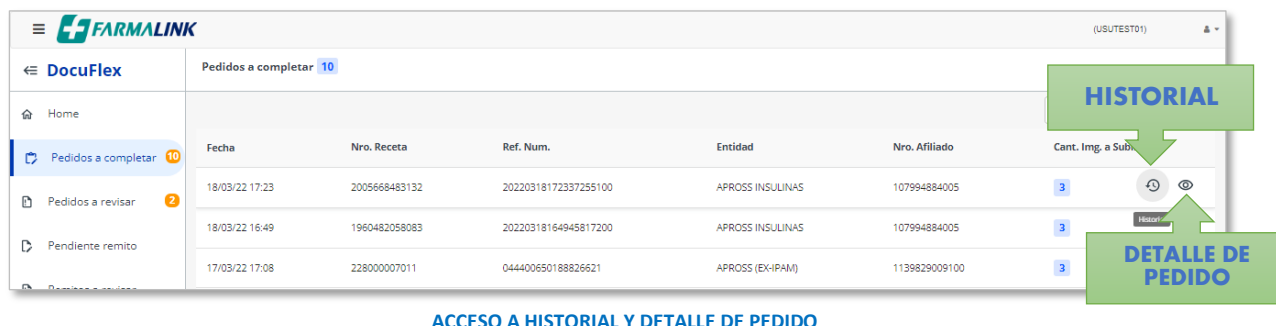
- PENDIENTE PRESENTACIÓN
- PRESENTADAS
- FINALIZADOS

En todas las carpetas se podrá visualizar un registro para cada una de las recetas validadas y aprobadas, conteniendo la siguiente información:

- Fecha y hora de ingreso de la receta a la carpeta (Por ejemplo: en la carpeta Pedidos a Completar, la fecha y hora serán las correspondientes a las de la validación on line de la receta).
- Número de Receta.
- Número de la Transacción on line (REFNUM).
- Entidad

- Número de Afiliado
- Cantidad mínima de imágenes que se deberán subir.

A su vez, al posicionarse en el extremo derecho de cada registro se podrá visualizar el **Historial y Detalle de Pedido** correspondiente a cada receta.

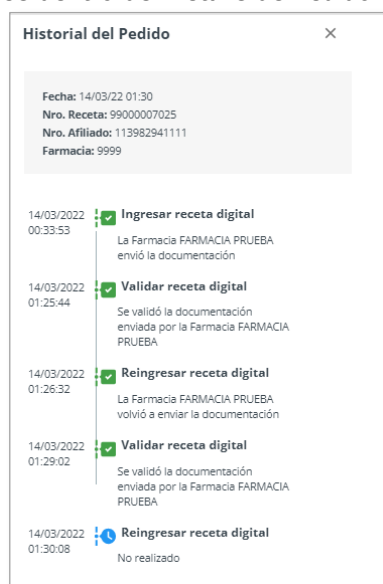


ACCESO A HISTORIAL Y DETALLE DE PEDIDO

Historial

Muestra los principales datos de la receta (fecha de validación, número de receta, número de afiliado y Farmacia) y la instancia en la que se encuentra la misma, incluyendo todas las instancias anteriores que ya fueron realizadas. Para cada instancia se podrá visualizar fecha y hora en que fue realizada y una breve descripción de la misma.

El Historial también podrá visualizarse dentro del Detalle de Pedido de cada receta.



HISTORIAL

Detalle de Pedido

En el Detalle de Pedido se visualizan las imágenes adjuntas o a adjuntar y se suministran los siguientes datos de la receta y su validación:

Datos de la Farmacia: código, nombre y CUIT

Datos del Beneficiario y Obra Social: Nro. de afiliado, Nombre y Plan, Entidad y código de entidad.

Datos de la Receta: número, fecha de emisión, matrícula y nombre del médico prescriptor.

Datos de la Validación: fecha y hora de validación y número de validación (REFNUM). Para cada ítem de la receta: producto validado (código Alfabeta, Nombre y presentación, troquel y/o código de barras), porcentaje de cobertura, importe unitario, cantidad solicitada y cantidad aprobada en la validación.

En el margen superior derecho se podrá visualizar la siguiente información adicional:

Estado de la receta: dependerá de la carpeta y de la instancia en que se encuentre la receta.

Comentarios: aquí la farmacia podrá ingresar cualquier comentario general adicional que haya efectuado sobre el pedido. Asimismo, podrá visualizar los comentarios agregados por el auditor de Farmalink.

En este mismo botón se concentrarán además todos los comentarios particulares que se hayan realizado sobre cualquiera de las imágenes (Ver carga de imágenes).

El número de comentarios nuevos o pendientes de lectura se indicarán con una notificación en color.

Tipo de Receta: se indicará si la receta es manuscrita o si fue emitida electrónicamente (receta digital).

Aprobación con Token: en caso de corresponder, se indicará si la receta fue aprobada con un token válido y no requiere firma/datos del afiliado o tercero interviniente.



DETALLE DE PEDIDO

ACCIONES A REALIZAR EN CADA CARPETA

A continuación, se describen las acciones que podrá realizar en cada una de las carpetas de DOCUFLEX y la información adicional que brinda cada una.

GRUPO 1: CIERRE DE PRESENTACIÓN

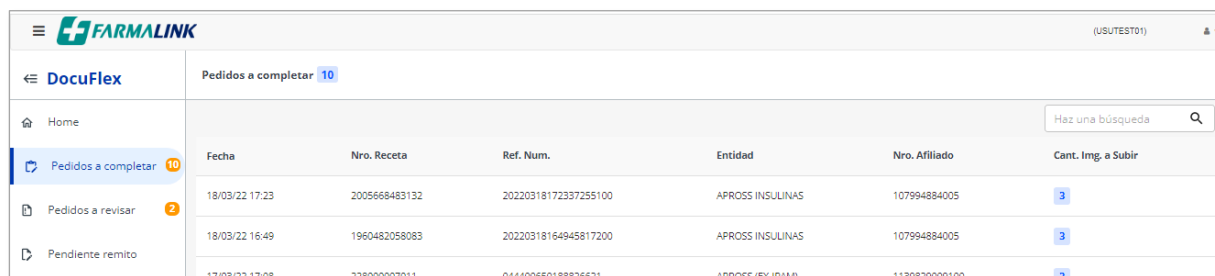
Aquí se podrá consultar el estado de las presentaciones y realizar los cierres de lote y presentación de recetas. Para más información consultar el instructivo de CIERRE DE PRESENTACIONES (el mismo se encontrará publicado en el Portal de Farmalink).

GRUPO 2: CARGA DE IMÁGENES Y GENERACIÓN DEL PEDIDO A DROGUERÍA

A- PEDIDOS A COMPLETAR

Aquí figurarán todas las recetas de APROSS INSULINAS que la farmacia haya validado en IMED y hayan resultado aprobadas. Si la receta no fue validada y aprobada por IMED, NO SE VISUALIZARÁ en DOCUFLEX. En esta instancia la farmacia deberá ingresar al Detalle de cada receta y subir las imágenes correspondientes para cada una. El estado de la receta en esta instancia figurará como A COMPLETAR.

La cantidad de recetas pendientes para completar se indicará con una notificación en color a la derecha del nombre de la carpeta.



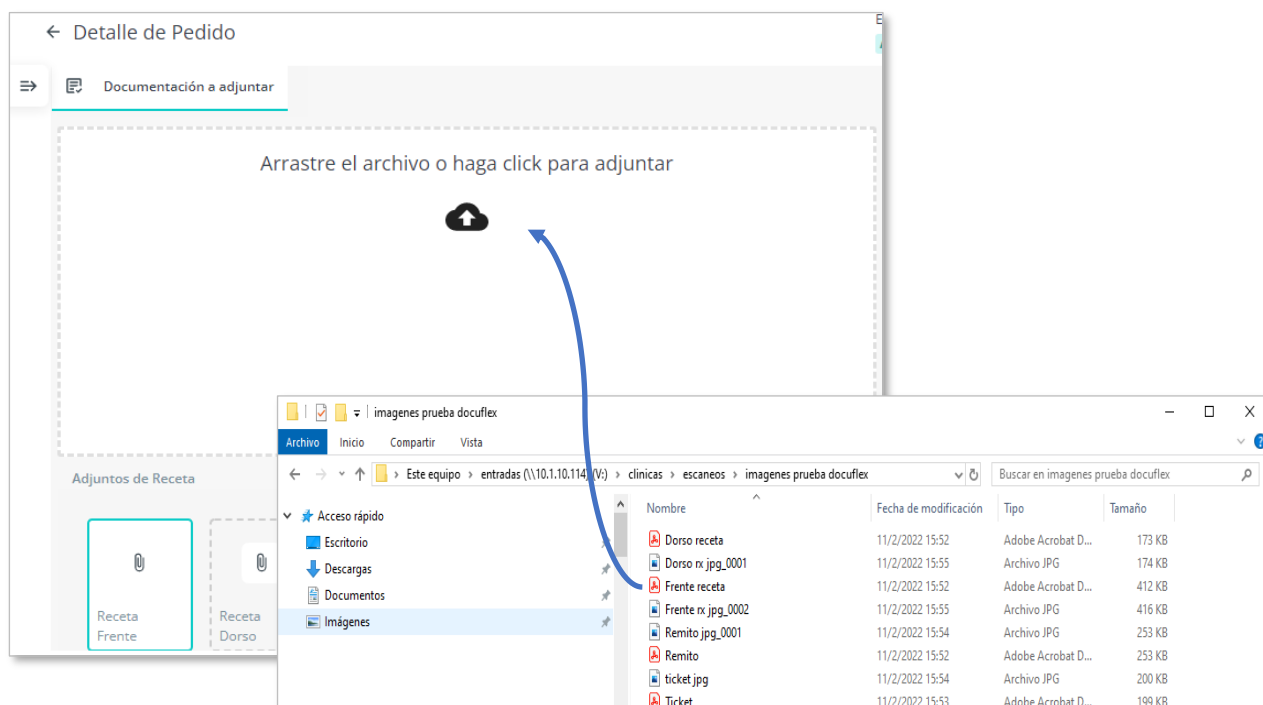
Fecha	Nro. Receta	Ref. Num.	Entidad	Nro. Afiliado	Cant. Img. a Subir
18/03/22 17:23	2005668483132	2022031817237255100	APROSS INSULINAS	107994884005	3
18/03/22 16:49	1960482058083	20220318164945817200	APROSS INSULINAS	107994884005	3
17/03/22 17:08	228000007011	044400650188926621	APROSS (EX-IPAM)	1136829009100	3

PEDIDOS A COMPLETAR

Carga de las Imágenes

Para realizar la carga de una imagen se deberán seguir los siguientes pasos:

- 1- Seleccionar la tarjeta correspondiente a la imagen que se desea cargar (Receta Frente, Dorso, Ticket/CAD u Otros).
- 2- Arrastrar el archivo y soltarlo en la sección principal o hacer click para seleccionarlo y adjuntarlo desde la ubicación correspondiente de su PC o teléfono celular (Mi PC/Galería de Fotos). Las imágenes podrán subirse en formato JPG o PDF.
- 3- Si la farmacia desea agregar algún comentario respecto a la imagen cargada, lo podrá ingresar en el botón COMENTAR, sobre la misma imagen. Estos comentarios se podrán visualizar en cualquier instancia de la receta, sobre la misma imagen o en el botón COMENTARIOS del Detalle del Pedido. Asimismo, desde el botón BORRAR podrá eliminar la imagen si fuese necesario.
- 4- Repetir los pasos 1 y 2 por cada imagen que se necesite subir.
- 5- Una vez cargadas todas las imágenes, hacer click en ENVIAR DOCUMENTACIÓN.



CARGA DE IMÁGENES: PASOS 1 y 2

← Detalle de Pedido

Documentación a adjuntar

Estado: **A completar**

Receta manuscrita.

Detalle de Transacción

Datos Farmacia

Código: 9999 Nombre: FARMALINK

Cuit:

Datos Beneficiario

Credencial presentada: 1079948 Nombre Beneficiario: VAZQUEZ JOSE

Código Entidad: 5082 Nombre Entidad: APROSS INSULINAS

Plan: **COMENTAR**

Datos Receta

Número: 2005648483132 Fecha: 18/03/2022

Matrícula: **BORRAR** Nombre Médico: KUSKA, A

Datos Venta

Fecha: 18/03/2022 17:23:41 Ref. Num.: 20220318172337255100

Item 1: **ZOOM**

Código Alfabeta: 53861 Descripción: ACCU-CHEK ACTIVE GLUCOSA TIRAS REACTIVAS X 25

Troquel: 9953861 Código de barra: 4015630064175

Cobertura: 100 Importe Unitario: 3397

Cantidad Solicitada: 1 Cantidad Aprobada: 1

ENVIAR DOCUMENTACIÓN

Enviar Documentación

Apross PLAN AMBULATORIO

OBRA SOCIAL: CODIGO ENTIDAD: APROSS NOMBRE DEL PROFESIONAL: D50

APellido y Nombres del Beneficiario: 12001167975-5030

Número de Afiliado: CAI: CODIGO FARMACIA: 704

EDAD: 60 SEXO: M PESO: 70 TALLA: 157 FECHA DE EMISION: 300121

Rp/1: Metoprolol 200x600p EN UNAS EN UNOS

Rp/2: Polirramin 200x600p EN UNAS EN UNOS

Adjuntos de Receta

Receta Frente Receta Dorsal Ticket - CAD Agregar otro

CARGA DE IMÁGENES: PASOS 3 a 5

- 6- La aplicación solicitará la confirmación del envío de la documentación. CONFIRMAR o VOLVER atrás de ser necesario.

Enviar documentación

¿Deseas confirmar el envío de la documentación?

Volver **Confirmar**

- 7- La aplicación procesará el envío.

Procesando la acción ejecutada, por favor espere..

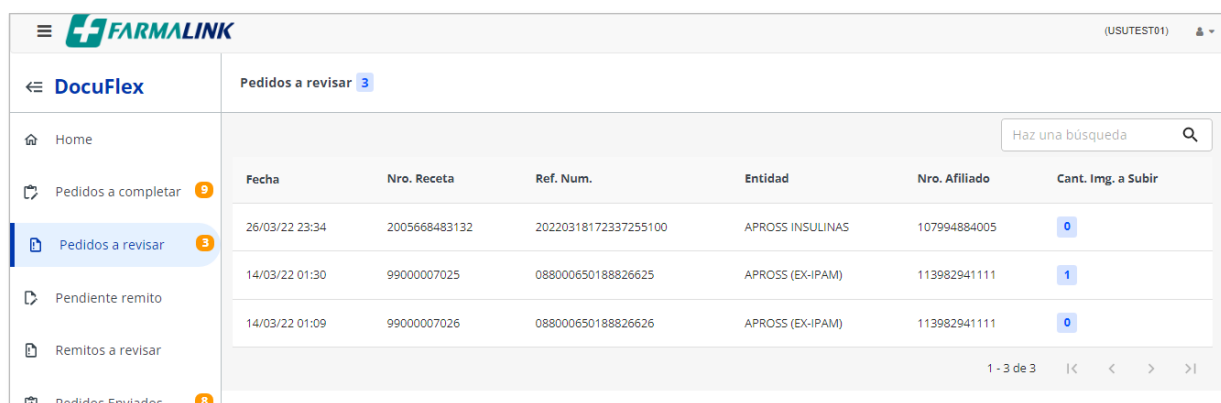
- 8- Verificar que la aplicación confirme que las imágenes fueron enviadas correctamente con la siguiente leyenda:

✓ El pedido paso al siguiente paso correctamente. ✕

B- PEDIDOS A REVISAR

Una vez que la farmacia realiza el envío de la documentación, un auditor de Farmalink realizará la auditoría de las imágenes enviadas. Mientras la receta esté en proceso de auditoría, la farmacia podrá visualizar la misma en PEDIDOS ENVIADOS y el estado de la receta que se visualizará en el Detalle será ENVIADO.

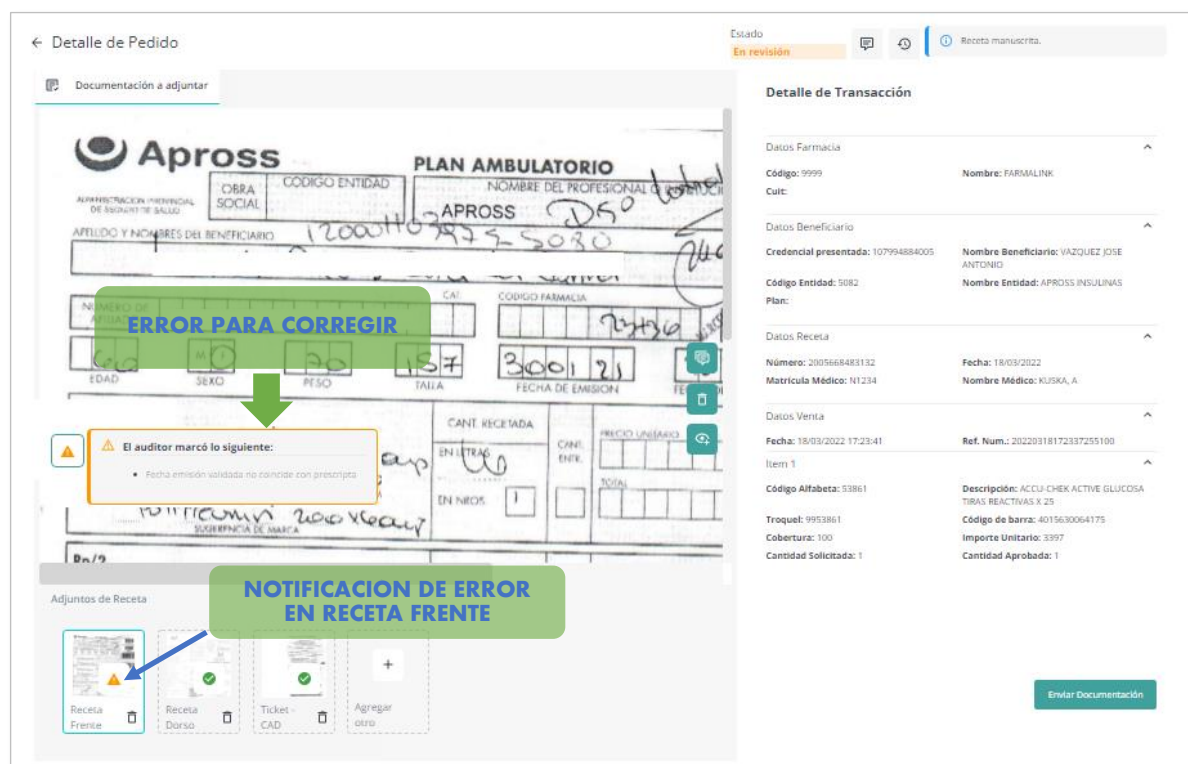
Si el auditor detectara algún error que la farmacia deba corregir, lo marcará en la imagen correspondiente y la receta estará disponible para la farmacia en PEDIDOS A REVISAR hasta que se subsane el error indicado por el Auditor. El estado que figurará en el Detalle para estos casos será EN REVISIÓN. La cantidad de recetas a revisar se indicará con la notificación en color correspondiente a la derecha del nombre de la carpeta.



Fecha	Nro. Receta	Ref. Num.	Entidad	Nro. Afiliado	Cant. Img. a Subir
26/03/22 23:34	2005668483132	20220318172337255100	APROSS INSULINAS	107994884005	0
14/03/22 01:30	99000007025	088000650188826625	APROSS (EX-IPAM)	113982941111	1
14/03/22 01:09	99000007026	088000650188826626	APROSS (EX-IPAM)	113982941111	0

PEDIDOS A REVISAR

Para corregir el error, la farmacia deberá eliminar la imagen con el botón ELIMINAR de la tarjeta correspondiente y volver a cargarla con el error salvado para ser evaluada nuevamente por un auditor de Farmalink. No se generará el pedido a la Droguería hasta tanto todas las imágenes de la receta hayan sido aprobadas por esta Auditoría.



Detalle de Pedido

Estado: **En revisión**

Receta manuscrita.

Documentación a adjuntar

ERROR PARA CORREGIR

El auditor marcó lo siguiente:

- Fecha emisión validada no coincide con prescripta

NOTIFICACION DE ERROR EN RECETA FRENTE

Adjuntos de Receta

Receta Frente

Receta Dorsal

Ticket CAD

Agregar otro

Detalle de Transacción

Datos Farmacia

Código: 9999

Cuit:

Nombre: FARMALINK

Datos Beneficiario

Credencial presentada: 107994884005

Código Entidad: 5082

Plan:

Nombre Beneficiario: VAZQUEZ JOSE ANTONIO

Nombre Entidad: APROSS INSULINAS

Datos Receta

Número: 2005668483132

Matrícula Médico: N1234

Fecha: 18/03/2022

Nombre Médico: KUSKA, A

Datos Venta

Fecha: 18/03/2022 17:23:41

Ref. Num.: 20220318172337255100

Item 1

Código Alfabeta: 53861

Troquet: 9953861

Cobertura: 100

Cantidad Solicitada: 1

Descripción: ACCU-CHEK ACTIVE GLUCOSA TIRAS REACTIVAS X 25

Código de barra: 4015630064175

Importe Unitario: 3397

Cantidad Aprobada: 1

Enviar Documentación

CORRECCIÓN DE ERRORES INFORMADOS POR AUDITORÍA

Para visualizar la imagen en pantalla completa se podrá hacer uso del botón ZOOM ().

C- PENDIENTE REMITO

La receta se visualizará en esta carpeta una vez que Auditoría apruebe la receta y el pedido se haya registrado en la Droguería. En la columna DROGUERIA figurará la droguería asignada. El estado de la receta se visualizará en el Detalle como PENDIENTE.

En esta instancia la farmacia deberá subir la copia del remito otorgado por la Droguería al momento de la entrega de los medicamentos, debidamente conformado. Una vez que la farmacia realice esta acción, la receta pasará nuevamente a PEDIDOS ENVIADOS. Desde Auditoría de Farmalink se verificará que el remito enviado se corresponda con la receta y los medicamentos validados.

Para realizar la carga de la copia del remito seguir los mismos pasos detallados en Carga de Imágenes. Paralelamente, la droguería deberá enviar el remito original. Una vez que la droguería envía el remito original con los troqueles correspondientes, y el mismo es aprobado por el auditor, la farmacia visualizará la receta en PEDIDOS APROBADOS. El estado de la receta en el Detalle figurará como APROBADO.

D- REMITOS A REVISAR

Si el auditor detectara alguna inconsistencia en la copia del remito enviada por la farmacia, lo observará en la imagen correspondiente para que la farmacia la subsane, y la receta se visualizará en esta carpeta. El estado en el Detalle figurará como EN REVISIÓN.

El procedimiento para salvar el error es el mismo que se realiza para enmendar errores en las imágenes correspondientes a la receta.


De existir recetas en esta instancia se visualizará la notificación correspondiente a la derecha del nombre de la carpeta.

E- PEDIDOS ENVIADOS

En esta carpeta se visualizarán las siguientes instancias:

- Recetas a las que ya se les adjuntaron las imágenes correspondientes y están pendientes de aprobación por Auditoría de Farmalink.
- Recetas aprobadas por el auditor de Farmalink pero que se encuentran pendientes de registración en Droguería (pedido no generado aún).

Independiente de la instancia, el estado en esta carpeta figurará como ENVIADO. En el Historial se podrá verificar la instancia puntual de cada caso.

FARMALINK		(USUTEST01)					
DocuFlex		Pedidos Enviados 8					
Home		Haz una búsqueda 					
Pedidos a completar 10		Fecha	Nro. Receta	Ref. Num.	Entidad	Nro. Afiliado	Droguería
Pedidos a revisar 2		26/03/22 07:30	2005818865870	20220325112949094100	APROSS INSULINAS	108567670009	Sin asignar
Pendiente remito		23/03/22 17:17	998000007014	044400650188826624	APROSS (EX-IPAM)	1139829009102	DRO00052
Remitos a revisar		23/03/22 14:25	998000007001	044400650188826611	APROSS (EX-IPAM)	1139829422222	Sin asignar
Pedidos Enviados 8		23/03/22 14:23	998000007003	044400650188826614	APROSS (EX-IPAM)	1139829444444	Sin asignar
Pedidos anulados		22/03/22 23:58	998000007014	044400650188826624	APROSS (EX-IPAM)	1139829009102	DRO00052
Pedidos aprobados 8		22/03/22 02:36	998000007014	044400650188826624	APROSS (EX-IPAM)	1139829009102	DRO00052
		21/03/22 04:57	998000007014	044400650188826624	APROSS (EX-IPAM)	1139829009102	DRO00052
		17/03/22 17:26	998000007012	044400650188826622	APROSS (EX-IPAM)	1139829009100	Sin asignar

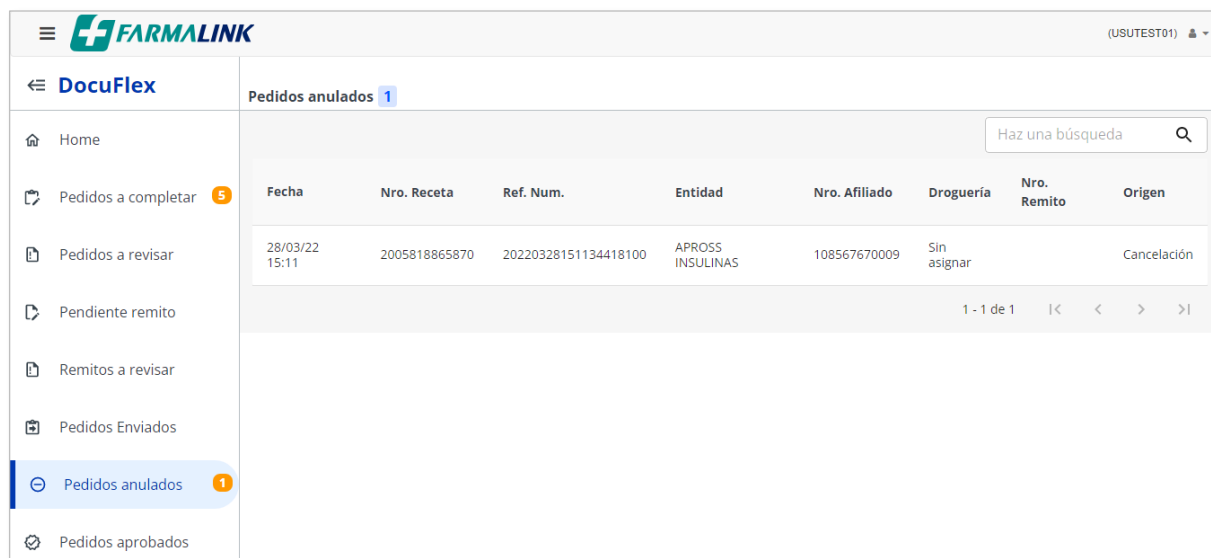
PEDIDOS ENVIADOS

F- PEDIDOS ANULADOS

En esta carpeta se visualizarán las siguientes instancias:

- Transacciones que fueron aprobadas por IMED y luego canceladas por la farmacia.
- Recetas que hayan sido anuladas por auditoría de Farmalink. En este caso la farmacia deberá efectuar la cancelación de la transacción en IMED.

IMPORTANTE: la farmacia podrá cancelar una transacción siempre y cuando no se haya generado el pedido de medicación a la Droguería, independientemente de la fecha de validación de la receta.



Fecha	Nro. Receta	Ref. Num.	Entidad	Nro. Afiliado	Droguería	Nro. Remito	Origen
28/03/22 15:11	2005818865870	20220328151134418100	APROSS INSULINAS	108567670009	Sin asignar		Cancelación

PEDIDOS ANULADOS

G- PEDIDOS APROBADOS

En esta esta instancia figurarán todas las recetas que ya cuenten con copia del remito enviado por la farmacia y/o remito original enviado por la Droguería, aprobados por un auditor de Farmalink. El estado de la receta en el Detalle para esta carpeta figurará como APROBADO.

GRUPO 3 – PRESENTACIÓN DE LA RECETA

A partir del momento en que la farmacia envía las imágenes de la receta y las mismas son aprobadas por el auditor de Farmalink, la receta queda disponible para su presentación por parte de la farmacia.

En las siguientes carpetas la farmacia podrá visualizar:

A- PENDIENTE DE PRESENTACIÓN:

Recetas incluidas en Cierre de Presentación que deben ser enviadas a Worldline Sucursal Córdoba.

B- PRESENTADAS

Recetas que ya fueron presentadas para su liquidación, junto con la documentación correspondiente.

C- FINALIZADOS

Recetas que fueron presentadas para su liquidación, junto con la documentación correspondiente, y ya han sido liquidadas.

Para más información relacionada con el cierre de lote y presentación de las recetas consultar el instructivo correspondiente a este tema publicado en el Portal de Farmalink.

CONTACTO DEL SECTOR DE AUDITORÍA DE FARMALINK

Por consultas o dudas relacionadas con el uso de la herramienta Docuflex, contactarse con el sector de Auditoría de Farmalink a través del conmutador de Farmalink. El número telefónico es 11 4814-7900 opción 1 ó 0810 333 0000, y el horario de atención es: Lunes a Viernes de 9 a 18 hs.

CONTACTOS DEL SOPORTE TÉCNICO DEL PORTAL DE FARMALINK

Ante cualquier inconveniente técnico con la página web (no poder ingresar al portal o a Docuflex, se devuelve error al ingresar la contraseña, etc.) está a disposición el contacto del área de sistemas y soporte técnico del portal de Farmalink. Para estos casos les solicitamos por favor enviar un mail a la siguiente dirección, a los efectos de poder evaluar y solucionar el inconveniente lo más rápido posible:

sopORTE.farmalink@cima-it.com

Asimismo, se encuentra habilitada una línea de WhatsApp para atender incidencias de los usuarios del portal de Farmalink. El número es **11 2475-5311**, y los horarios de atención son:

Lunes a Viernes: 7hs a 23hs

Sábados, Domingos y Feriados: 9hs a 21hs